



REGIONE BASILICATA

FASI DA ESEGUIRE ON-LINE

- a) Compilazione della “candidatura telematica” secondo il modello illustrato nel formulario.


Ogni eventuale richiesta di informazione sui contenuti del presente Avviso Pubblico potrà essere rivolta al responsabile del Procedimento ai recapiti telefonici 0971/668473 - 0971/668544 - 0971/668397.

Per le problematiche di natura tecnica il servizio di assistenza è attivo dal lunedì al venerdì (dalle ore 08:00 alle ore 14:00 e dalle ore 15:00 alle ore 18:00)

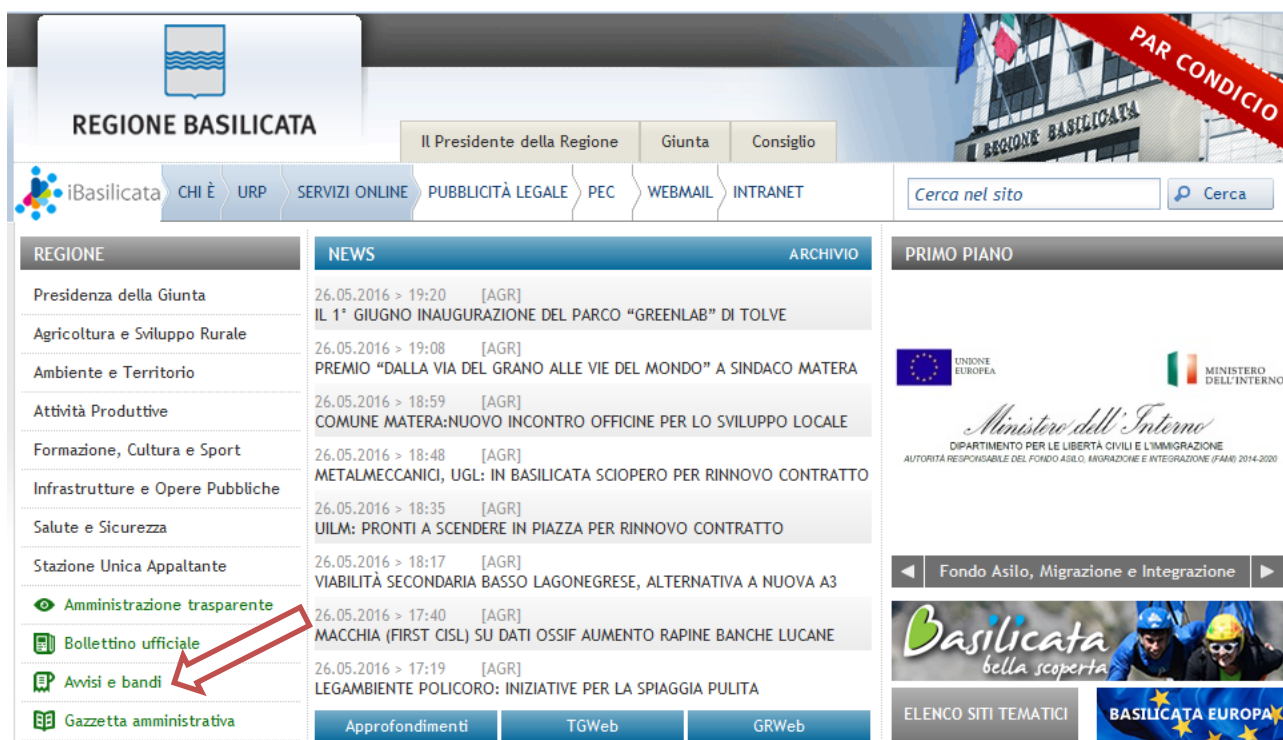
Compilazione della “candidatura telematica”

ATTENZIONE!!! Per poter interagire correttamente con i contenuti del Portale, è necessario disabilitare preventivamente il blocco dei pop-up del proprio browser internet (l'attivazione del blocco dei pop-up, comporterà la impossibilità da parte del sistema di visualizzare le finestre per l'inserimento dei valori richiesti e/o per la visualizzazione di messaggi di errore).

Ad esempio in Internet Explorer 11:

1. Avvia Internet Explorer sulla barra delle applicazioni o sul desktop
2. Fai clic sul pulsante Strumenti  e clicca su Opzioni Internet
3. Nella scheda Privacy nella sezione Blocco popup deseleziona, se attiva, la casella di controllo Attiva Blocco popup e quindi tocca o fai clic su OK.

Per accedere a Centrale Bandi ed individuare il bando a cui si intende partecipare, bisogna collegarsi al seguente indirizzo web <http://www.regione.basilicata.it> e cliccare sulla voce di menu a sinistra “Avvisi e Bandi”.



REGIONE BASILICATA

Il Presidente della Regione Giunta Consiglio

iBasilicata CHI È URP SERVIZI ONLINE PUBBLICITÀ LEGALE PEC WEBMAIL INTRANET

Cerca nel sito Cerca

REGIONE

Presidenza della Giunta

Agricoltura e Sviluppo Rurale

Ambiente e Territorio

Attività Produttive

Formazione, Cultura e Sport

Infrastrutture e Opere Pubbliche

Salute e Sicurezza

Stazione Unica Appaltante

Amministrazione trasparente

Bollettino ufficiale

Avvisi e bandi

Gazzetta amministrativa

NEWS

ARCHIVIO

26.05.2016 > 19:20 [AGR]
IL 1° GIUGNO INAUGURAZIONE DEL PARCO “GREENLAB” DI TOLVE

26.05.2016 > 19:08 [AGR]
PREMIO “DALLA VIA DEL GRANO ALLE VIE DEL MONDO” A SINDACO MATERA

26.05.2016 > 18:59 [AGR]
COMUNE MATERA:NUOVO INCONTRO OFFICINE PER LO SVILUPPO LOCALE

26.05.2016 > 18:48 [AGR]
METALMECCANICI, UGL: IN BASILICATA SCIOPERO PER RINNOVO CONTRATTO

26.05.2016 > 18:35 [AGR]
UILM: PRONTI A SCENDERE IN PIAZZA PER RINNOVO CONTRATTO

26.05.2016 > 18:17 [AGR]
VIABILITÀ SECONDARIA BASSO LAGONEGRESE, ALTERNATIVA A NUOVA A3

26.05.2016 > 17:40 [AGR]
MACCHIA (FIRST CISL) SU DATI OSSIF AUMENTO RAPINE BANCHE LUCANE

26.05.2016 > 17:19 [AGR]
LEGAMBIENTE POLICORO: INIZIATIVE PER LA SPIAGGIA PULITA

Approfondimenti TGWeb GRWeb

PRIMO PIANO

UNIONE EUROPEA

MINISTERO DELL'INTERNO

Ministero dell'Interno

DIPARTIMENTO PER LE LIBERTÀ CIVILI E L'IMMIGRAZIONE

AUTORITÀ RESPONSABILE DEL FONDO ASILO, MIGRAZIONE E INTEGRAZIONE (FAMI) 2014-2020

Fondo Asilo, Migrazione e Integrazione

Basilicata bella scoperta

ELENCO SITI TEMATICI

BASILICATA EUROPA

Si accede così nel Portale di Centrale Bandi dove è possibile ricercare l'avviso di interesse

CeBas
Avvisi e Bandi Pubblici della Regione Basilicata

Portale Istituzionale | Bandi Regione Basilicata | Bandi Altri Enti | Istanze on-line | P.E.C. | Firma Digitale

Ricerca rapida
Cerca | Ricerca Avanzata

Accedi alle tue istanze
Profilo Committente
Centro di Competenza Regionale
Informazioni

Numero avvisi on-line pubblicati: 221
Numero istanze inviate: 79025
da Cittadini: 44494
da Imprese: 16859
da Enti: 15548
Numero utenti registrati: 44348
Cittadini: 33292
Imprese: 9839
Enti: 1217
Utenti collegati: 4

Trovati 19 risultati

IN	SCADUTI	ALTRI	TUTTI
Tipologia	Titolo	Giorni alla Scadenza	
Avviso pubblico	Avviso Per L'assegnazione Delle Borse Di Studio Per L'anno Scolastico 2017/2018 Per Studenti Della Scuola Secondaria Di Secondo Grado	2	
Avviso pubblico	Avviso Pubblico Industria 4.0 - Impresa 4.0 Agevolazioni Per L'innovazione E Lo Sviluppo Di Tecnologie Abilitanti	4	
Avviso pubblico	Avviso Pubblico Manifestazione Di Interesse Per L'installazione Di Apparat Wi-Fi Nei Comuni E Nelle Aziende Sanitarie Ed Ospedaliere Regionali	5	
Avviso pubblico	Por Fse 2014-2020: Avviso Pubblico Per La Presentazione Di Proposte Per La Costituzione Di Un Istituto Tecnico Superiore (Its) Per L'area	5	
Avviso pubblico	Procedure D'attivazione Dei Tirocini Extracurricolari Nell'ambito Del Programma Garanzia Giovani Regione Basilicata	19	
Avviso pubblico	Avviso Pubblico Buoni Servizio Per L'accesso Ai Servizi Socioeducativi Della Prima Infanzia Anno Educativo 2017-2018	19	
Avviso pubblico	Avviso Pubblico Per La Presentazione Di Proposte Progettuali Innovative Finalizzate Alla Creazione Di Percorsi Di Accompagnamento ...	19	
Avviso pubblico	Avviso Pubblico "Go And Grow" (Valutazione Finale)	26	
Avviso pubblico	Avviso Pubblico "Start And Go" (Valutazione Finale)	26	
Avviso pubblico	Avviso Pubblico "Start And Grow" (Valutazione Finale)	26	
Servizi	Procedura Aperta Per L'acquisizione Del Servizio Di Manutenzione Evolutiva, Migliorativa, Adeguativa E Correttiva E Di Supporto Operativo Del Sistema Informativo Sirfo 2014 Della Regione Basilicata	29	
Avviso pubblico	Avviso Pubblico Per La Presentazione Di Proposte Progettuali A Sostegno Della Domiciliarità E Dell'autogoverno Per Persone Con Limitazioni ...	34	
Forniture	Fornitura Di Dispositivi Medici Occorrenti Alle Uu.Oo. Di Endoscopia Digestiva Delle Aziende Del Servizio Sanitario Della Regione Basilicata	36	
Avviso pubblico	Avviso Pubblico Per La Presentazione E Selezione Di Progetti Innovativi Di Contrasto Al Disagio Abitativo	49	

Cliccando sul bando specifico vengono visualizzate le informazioni di dettaglio.

IN DETTAGLIO | LINEE INTERVENTO | QUESITI

Stampa | **Partecipa**

Avviso pubblico per la presentazione e selezione di progetti innovativi di contrasto al disagio abitativo - PO FESR 2014-2020 - Asse VII O.S. 9B.9.4 Azione 9B.9.4.1 - PO FSE 2014-2020 - Asse 2 O.S. 9.7 Azione 9.7.1

GIORNI ALLA SCADENZA: 49

Inizio presentazione istanze: 01/04/2018 08:00:00	Scadenza presentazione istanze: 30/05/2018 23:59:59
Destinatari: ENTE	Numero istanze protocollate: 0
Dipartimento: DIPARTIMENTO INFRASTRUTTURE E MOBILITA'	Importo totale €: 11.700.000
Ufficio: UFFICIO EDILIZIA E OPERE PUBBLICHE	Atto: D.G.R. n. 200 del: 9 marzo 2018
	BUR: 15 del 1 aprile 2018

Note: -

AVVISO

Si comunica che dal 19.04.2017 le modalità di accesso sono le seguenti:

- SPID (Sistema Pubblico d'Identità Digitale): utilizzare le credenziali SPID (di livello uguale o superiore al 2) per l'accesso. Per maggiori dettagli sul funzionamento e sul come richiedere le credenziali SPID consultare il seguente link: <http://www.spid.gov.it/>
- Regione Basilicata:
Solo per chi è già registrato ai servizi di Regione Basilicata
Accedere mediante:
a. Carta Nazionale dei Servizi;
o
b. Utilizzando Nome utente password e PIN;

Per partecipare all'avviso è necessario cliccare sul tasto "PARTECIPA" e selezionare la modalità di autenticazione.

Autenticazione mediante SPID

Cliccare su “**Entra con SPID**” e selezionare il provider relativo al proprio account SPID.

**Regione Basilicata**

**Entra con SPID**


**Regione Basilicata**

Accedi al servizio con autenticazione SPID.
Potrai selezionare il provider da te scelto in fase di registrazione per accedere ai servizi. Ricorda che con SPID potrai accedere a tutti i servizi della PA nazionale.


Accedi al servizio con autenticazione Regione Basilicata.

Eseguita la fase di autenticazione, solo nel caso in cui le informazioni del profilo utente risultano essere carenti, verrà mostrata la seguente schermata. Tale schermata è dinamica, pertanto saranno visualizzati solo i campi relativi alle informazioni mancanti. Avvalorare obbligatoriamente tutti i campi presenti e cliccare su “Conferma Anagrafica” per proseguire.

NOTA: i dati da inserire devono essere quelli relativi all'utente che effettua l'accesso alla piattaforma.

**REGIONE BASILICATA**


CENTRALE BANDI



ANAGRAFICA UTENTE

Il profilo utente risulta carente di alcune informazioni. Compilare obbligatoriamente i campi sottostanti.

Cognome:	<input type="text"/>
Nome:	<input type="text"/>
Codice fiscale:	<input type="text"/>
Data di nascita: [gg/mm/aaaa]	<input type="text"/>
Indirizzo:	<input type="text"/>
Comune:	<input type="text"/>
Telefono:	<input type="text"/>
Cellulare:	<input type="text"/>
Email:	<input type="text"/>



- Accesso **ENTE**

Selezionare il profilo “Ente” e inserire il codice fiscale dell’Ente.

REGIONE BASILICATA

CENTRALE BANDI

SCELTA DEL PROFILO CHE SI VUOLE UTILIZZARE

☐ Cittadino

☐ Impresa

☒ Ente

INSERISCI IL CODICE FISCALE DELL'ENTE

Conferma

Se il codice fiscale dell’ente risulta presente nell’archivio, attendere la visualizzazione della pagina personale, altrimenti caricare i dati anagrafici dell’ente mediante la schermata proposta.

REGIONE BASILICATA

CENTRALE BANDI

ANAGRAFICA ENTE

Codice Fiscale: Partita IVA:

Ragione sociale:

Città: Indirizzo:

Telefono: PEC:

Conferma anagrafica

Cliccare su “Conferma anagrafica” e attendere la visualizzazione della pagina personale.

Autenticazione mediante credenziali rilasciate da Regione Basilicata

Cliccare su “Regione Basilicata”

**Regione Basilicata**



spid
Sistema Pubblico
di Identità Digitale



Regione Basilicata


 **Entra con SPID**

 **Regione Basilicata**


Accedi al servizio con autenticazione SPID.
Potrai selezionare il provider da te scelto in fase di registrazione per accedere ai servizi. Ricorda che con SPID potrai accedere a tutti i servizi della PA nazionale.

Accedi al servizio con autenticazione Regione Basilicata.

Mediante la seguente schermata, sarà possibile accedere con la Carta Nazionale dei Servizi (SmartCard/USBToken) cliccando sul bottone “Accedi” posto in alto. Alternativamente è possibile accedere mediante Username, Password e PIN (tale modalità è utilizzabile solo se si è già in possesso delle credenziali rilasciate da Regione Basilicata in quanto dal 19 Aprile 2017 non è più possibile effettuare nessuna registrazione).

**Regione Basilicata**

La tua identità digitale per accedere a tutti i servizi



IMS

IMS: il sistema specializzato nell'autenticazione univoca ai servizi della Regione Basilicata, anche da Smartphone e Tablet.

Hai smarrito le tue credenziali?

Accedi con Carta Nazionale dei Servizi (SmartCard/USBToken)

ACCEDI

Accedi con Username e Password

Nome utente

Password

PIN

ACCEDI

Eseguita la fase di autenticazione, solo nel caso in cui le informazioni del profilo utente risultano essere carenti, verrà mostrata la seguente schermata. Tale schermata è dinamica, pertanto saranno visualizzati solo i campi relativi alle informazioni mancanti. Avvalorare obbligatoriamente tutti i campi presenti e cliccare su “Conferma Anagrafica” per proseguire.

NOTA: i dati da inserire devono essere quelli relativi all'utente che effettua l'accesso alla piattaforma.

REGIONE BASILICATA

CENTRALE BANDI

ANAGRAFICA UTENTE

Il profilo utente risulta carente di alcune informazioni. Compilare obbligatoriamente i campi sottostanti.

Cognome:

Nome:

Codice fiscale:

Data di nascita:
[gg/mm/aaaa]

Indirizzo:

Comune:

Telefono:

Cellulare:

Email:

- Accesso **ENTE**

Selezionare il profilo “Ente” e inserire il codice fiscale dell’Ente.

REGIONE BASILICATA

CENTRALE BANDI

SCELTA DEL PROFILO CHE SI VUOLE UTILIZZARE

☐ Cittadino

☐ Impresa

☒ Ente

INSERISCI IL CODICE FISCALE DELL'ENTE

Se il codice fiscale dell'ente risulta presente nell'archivio, attendere la visualizzazione della pagina personale, altrimenti caricare i dati anagrafici dell'ente mediante la schermata proposta.



REGIONE BASILICATA

CENTRALE BANDI

ANAGRAFICA ENTE

Codice Fiscale: Partita IVA:

Ragione sociale:

Città: Indirizzo:

Telefono: PEC:

Cliccare su “Conferma anagrafica” e attendere la visualizzazione della pagina personale.

Terminata la fase di autenticazione, viene visualizzata la schermata della pagina personale e Cliccando su **“Visualizza Dettaglio Avviso Selezionato”**



Alternativamente, cliccando su **“Gestione Bandi”** si accede all’elenco dei bandi :



Cliccando sulla lente della colonna dettaglio si accede al dettaglio del bando dove c’è anche il bottone **“PARTECIPA”**



Visualizzato il dettaglio dell’avviso è presente il pulsante **“PARTECIPA”**

Gruppo	Intervento	Risorse assegnate	Partecipa (e inserisci PIN se richiesto)
LINEA 1	Disagio Abitativo	12.878.788,00	PARTECIPA

Cliccando sul bottone **“PARTECIPA”** in corrispondenza della linea di intervento, si procede alla compilazione dell’istanza telematica.

AVVERTIMENTI !!

L'Utente viene avvisato, dalla seguente schermata, di salvare periodicamente, ciò al fine di evitare la perdita dei dati inseriti con il conseguente reinserimento:



Cliccando sul pulsante "Ok" si procede alla compilazione dell'istanza.

Nel caso in cui l'utente intenda sospendere la compilazione, è possibile completarla successivamente accedendo nuovamente al portale bandi e cliccando sulla voce di menu **"Gestione istanze"**



MENU' FUNZIONALE

Nella parte superiore del modulo dell'istanza telematica, evidenziate da sottolineatura, sono accessibili le voci del menù: **Salva, Stampa, Help, Invio Istanza, Protocolla Istanza Firmata, Annulla Istanza**.



- 1) **Salva** : questa voce serve a salvare in maniera temporanea l'istanza in compilazione. Per evitare di perdere i dati immessi in caso di caduta imprevista della sessione, si consiglia di salvare periodicamente l'istanza.
- 2) **Stampa** : questa voce serve per stampare l'istanza compilata.
- 3) **Help** : serve per scaricare questo manuale.
- 4) **Invio Istanza** : questa voce ha il seguente sottomenu:



- 5) **Genera Istanza**: questa voce serve per salvare in maniera definitiva l'istanza, qualora tutte le verifiche effettuate dal sistema siano risultate positive. All'atto del salvataggio **l'istanza risulterà non più modificabile**.
Il sistema visualizzerà l'istanza in formato pdf (*vedi la nota seguente*), e tramite i comandi File->Stampa e File->Salva di Acrobat Reader si può sia stampare che salvare sul proprio personal computer l'istanza telematica da firmare digitalmente con firma in corso di validità.
- 6) **Visualizza Istanza da firmare digitalmente** : questa voce serve per visualizzare e salvare sul proprio personal computer l'istanza telematica da firmare digitalmente con una firma in corso di validità.
- 7) **Allega Istanza Firmata** : questa voce serve per allegare l'istanza firmata digitalmente con firma in corso di validità.
- 8) **Documento firmato** : questa voce serve per scaricare il documento firmato digitalmente.
- 9) **Protocolla Istanza Firmata** : questa voce serve per inviare al protocollo della Regione Basilicata l'istanza firmata digitalmente, con questa funzione si chiude la procedura di presentazione della domanda.
- 10) **Annulla istanza**: questa voce serve per annullare un'istanza precedentemente inoltrata.



Attenzione!!!! Ai fini della visualizzazione, della stampa e del salvataggio dell'istanza telematica è necessario aver installato sul proprio personal computer il software **Adobe Acrobat Reader®**

Prima di procedere alla compilazione dell'istanza occorre accertarsi di aver installato tale software. In caso contrario è possibile scaricarlo dal seguente indirizzo: <http://get.adobe.com/it/reader/> e installarlo sul computer.

COMPILAZIONE DOMANDA

Alcuni campi dell'istanza saranno già pre-compilati dal sistema con i dati inseriti all'atto della registrazione del candidato. I campi non avvalorati devono essere compilati a cura dell'utente.

Pratica N.
data

REGIONE BASILICATA
Dipartimento Infrastrutture, Opere
Pubbliche e Mobilità
Ufficio Edilizia e OO.PP.
C.so Garibaldi 139
85100 POTENZA

Oggetto: Avviso pubblico per la presentazione e selezione di progetti innovativi di contrasto al disagio abitativo - PO FESR 2014-2020 - Asse VII O.S. 9B.9.4.1 e PO FSE 2014-2020 - Asse 2 O.S. 9.7.1 Azione 9.7.1

Il/la sottoscritto/a _____
in rappresentanza legale del Comune/Ater di _____

Campi inseriti
nella scheda di
registrazione
del candidato

con riferimento all'Avviso Pubblico in oggetto, approvato con Deliberazione di Giunta regionale n. 200 del 09.07.2018 a valere sull'Azione 9B.9.4.1 Asse VII - Inclusione Sociale - del POR FESR 2014-2020 "Interventi di potenziamento del patrimonio pubblico esistente e di recupero di alloggi di proprietà pubblica per incrementare la disponibilità di alloggi sociali e servizi abitativi per categorie fragili per ragioni economiche e sociali. Interventi infrastrutturali finalizzati alla sperimentazione di modelli innovativi sociali e abitativi per categorie molto fragili" e sull'azione 9.7.1 del PO FSE Basilicata 2014-2020 - "Promozione di progetti e di partenariati tra pubblico, privato e privato sociale finalizzati all'innovazione sociale, alla responsabilità sociale di impresa e allo sviluppo del welfare community"

CANDIDA

la seguente operazione :

Progressivo operazione

Se si presentano più operazioni(istanze) indicare un progressivo per evitare l'annullamento della precedente istanza

Titolo dell'operazione	Costo complessivo operazione di cui all'art. 6.1	Di cui: costo a carico del POR FESR 2014-2020	Di cui: eventuale cofinanziamento	Di cui: eventuale costo per appalti di forniture

DICHIARA che l'operazione candidata:

(fleggare la voce che rileva)

☐ è coerente con le finalità dell'Avviso pubblico;

Campi da
inserire
manualmente

Se si ha la necessità di inviare più operazioni (istanze), ed evitare l'annullamento della precedente istanze, avvalorare obbligatoriamente il campo "**Progressivo Operazione**" (Esempio: per la prima operazione riportare come "Progressivo operazione" 1, per la seconda operazione riportare come "Progressivo operazione" 2, ecc...).

GENERA ISTANZA

Terminata la compilazione dell'istanza telematica si può procedere alla generazione della stessa cliccando sulla voce di menu **Invio istanza > Genera Istanza**



All'atto della generazione dell'istanza il sistema telematico effettua delle verifiche sulla compilazione ed in assenza della compilazione/selezione di una voce obbligatoria non permetterà la generazione dell'istanza evidenziando i campi da compilare o selezionare.

Esempio:

Per proseguire e' necessaria la compilazione dei campi evidenziati

OK

Pratica N. data

REGIONE BASILICATA
Dipartimento Infrastrutture, Opere Pubbliche e Mobilità
Ufficio Edilizia e OO.PP.
C.so Garibaldi 139
85100 POTENZA

Oggetto: Avviso pubblico per la presentazione e selezione di progetti innovativi di contrasto al disagio abitativo - PO FESR 2014-2020 - Asse VII O.S. 9B.9.4.1 e PO FSE 2014-2020 - Asse 2 O.S. 9.7 Azione 9.7.1

Il/la sottoscritto/a in rappresentanza legale del Comune/Ater di

con riferimento all'Avviso Pubblico in oggetto, approvato con Deliberazione di Giunta regionale n. 200 del 09.07.2018 a valere sull'Azione 9B.9.4.1 Asse VII - Inclusione Sociale - del POR FESR 2014-2020 "Interventi di potenziamento del patrimonio pubblico esistente e di recupero di alloggi di proprietà pubblica per incrementare la disponibilità di alloggi sociali e servizi abitativi per categorie fragili per ragioni economiche e sociali. Interventi infrastrutturali finalizzati alla sperimentazione di modelli innovativi sociali e abitativi per categorie molto fragili" e sull'azione 9.7.1 del PO FSE Basilicata 2014-2020 - "Promozione di progetti e di partenariati tra pubblico, privato e privato sociale finalizzati all'innovazione sociale, alla responsabilità sociale di impresa e allo sviluppo del welfare community"

CANDIDA

la seguente operazione :

Progressivo operazione

Se si presentano più operazioni(Istanze) indicare un progressivo per evitare l'annullamento della precedente istanza

Titolo dell'operazione	Costo complessivo operazione di cui all'art. 6.1	Di cui: costo a carico del POR FESR 2014-2020	Di cui: eventuale cofinanziamento	Di cui: eventuale costo per appalti di forniture

DICHIARA che l'operazione candidata:
(fleggare la voce che rileva)
☐ è coerente con le finalità dell'Avviso pubblico;

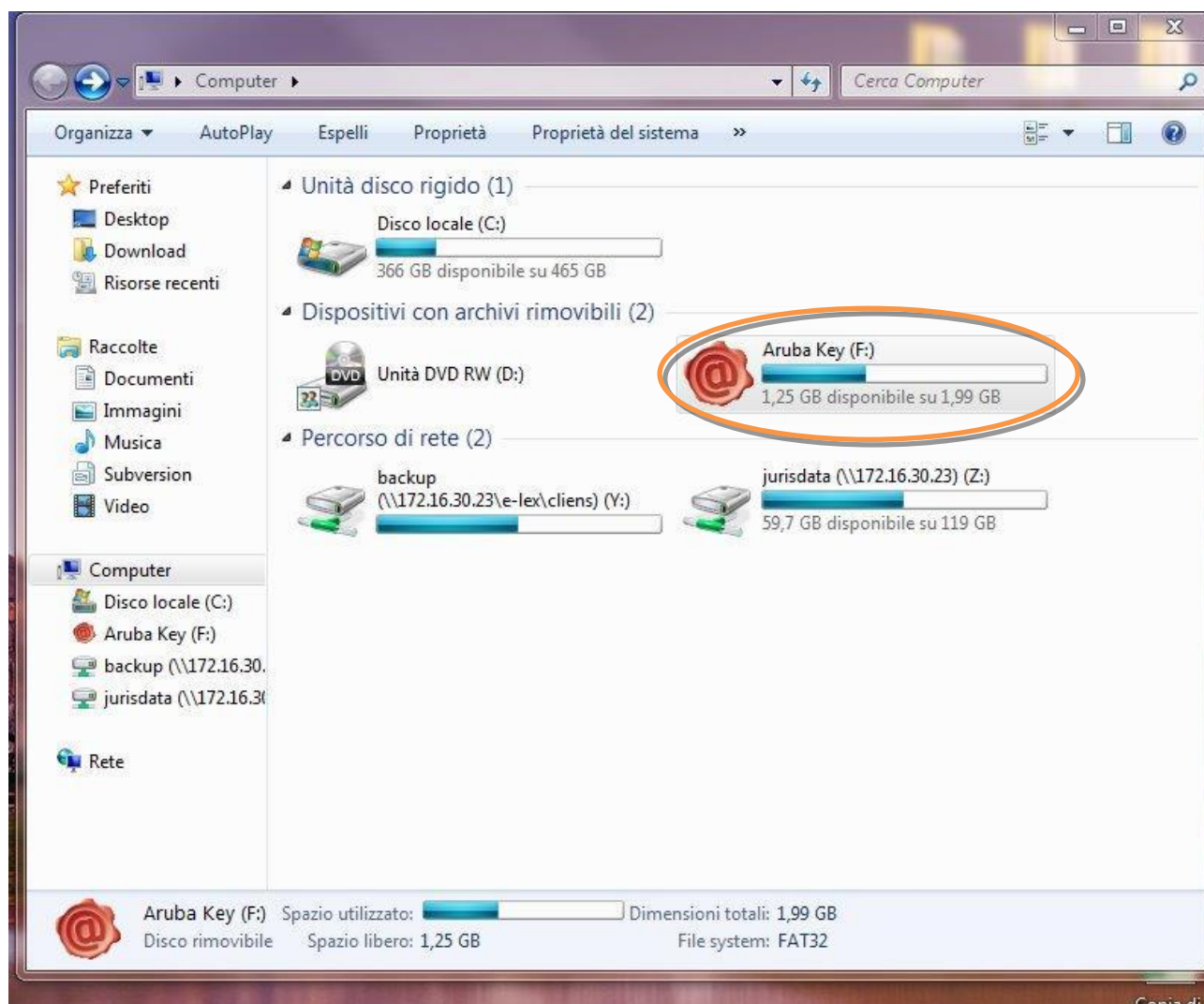
Effettuata la generazione dell'istanza, viene creato un file in formato "pdf" comprendente la domanda compilata da salvare sul proprio personal computer.



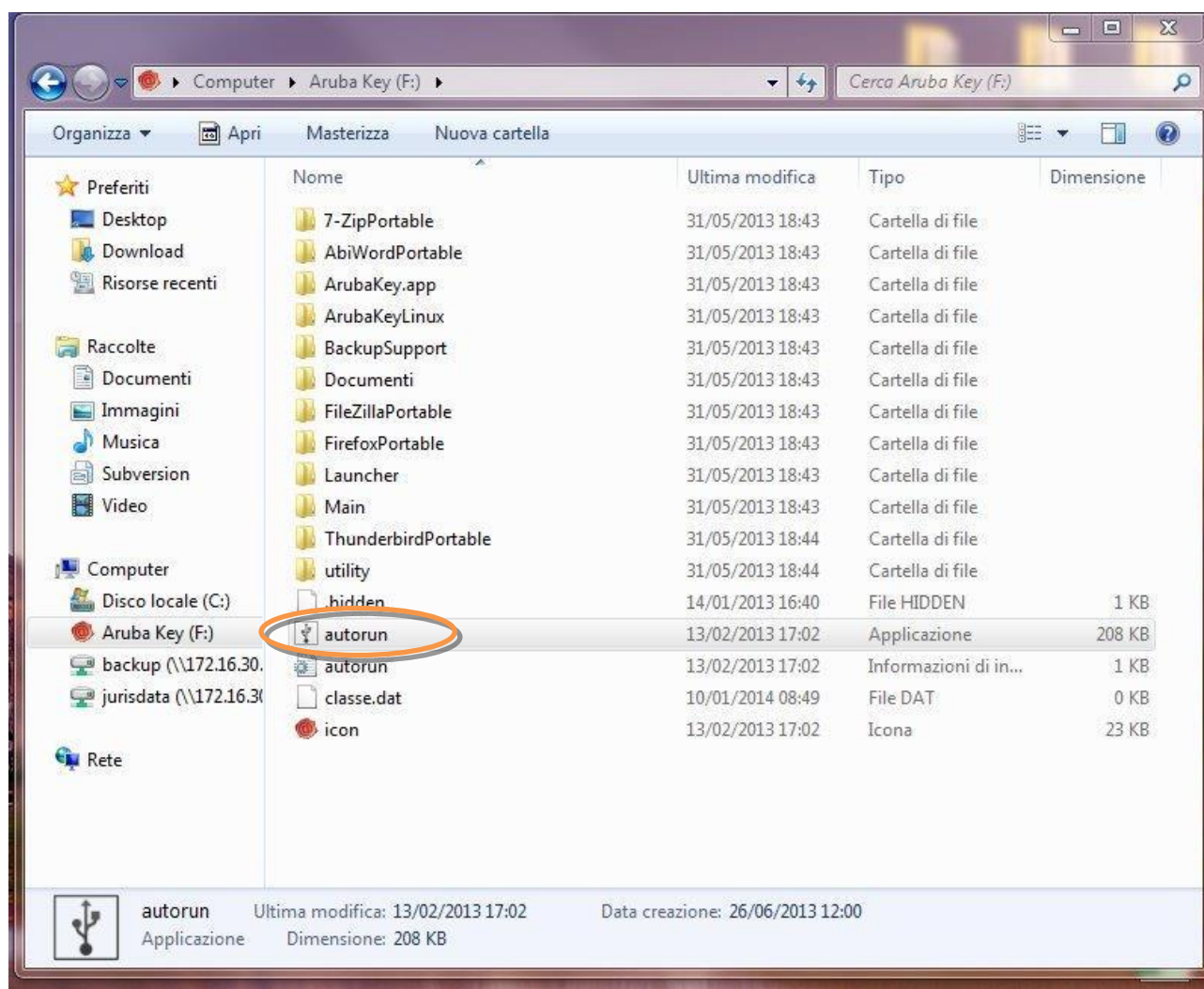
Dopo aver salvato il predetto file pdf (es. IST16000073.pdf) e/o utilizzato il link sopra indicato, è necessario firmare il documento, con firma digitale in corso di validità, al fine di poter completare la fase successiva.

COME FIRMARE DIGITALMENTE L' ISTANZA (FILE PDF)

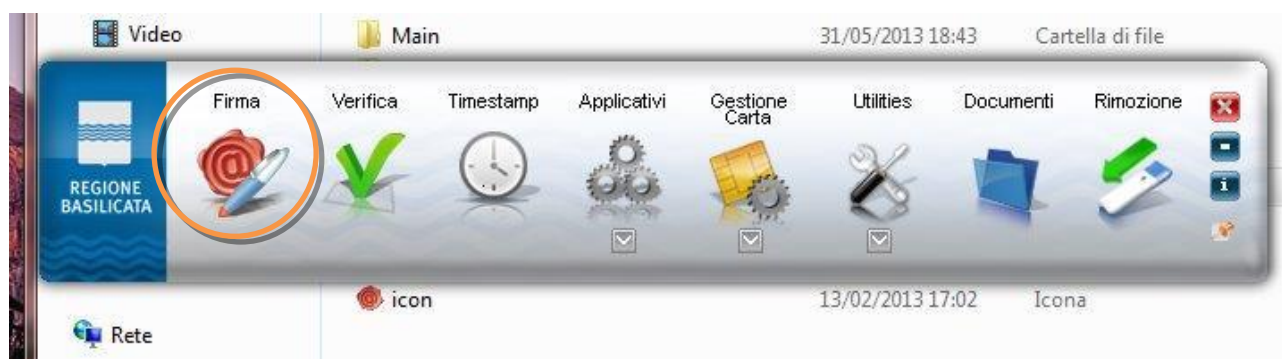
1. Inserire il token (Chiavetta usb) nella porta usb del computer



2. Cliccare (due volte) su “Aruba Key”.



3. Cliccare (due volte) su “autorun”



4. Cliccare su “Firma” e selezionare il file o trascinare il file su “Firma”.

Firma - ISTANZA.pdf.pdf

Firma del file
Selezionare il certificato. Se il certificato è a validità legale è necessario esaminare il documento per poter effettuare la firma

Seleziona il certificato:

Inserisci il PIN:

Salva come:

C:\Users\...\Desktop\ISTANZA.pdf.pdf.p7m

☐ Cifra il documento al termine della firma

☐ Distruggi il documento originale al termine della firma

Tipologia di firma

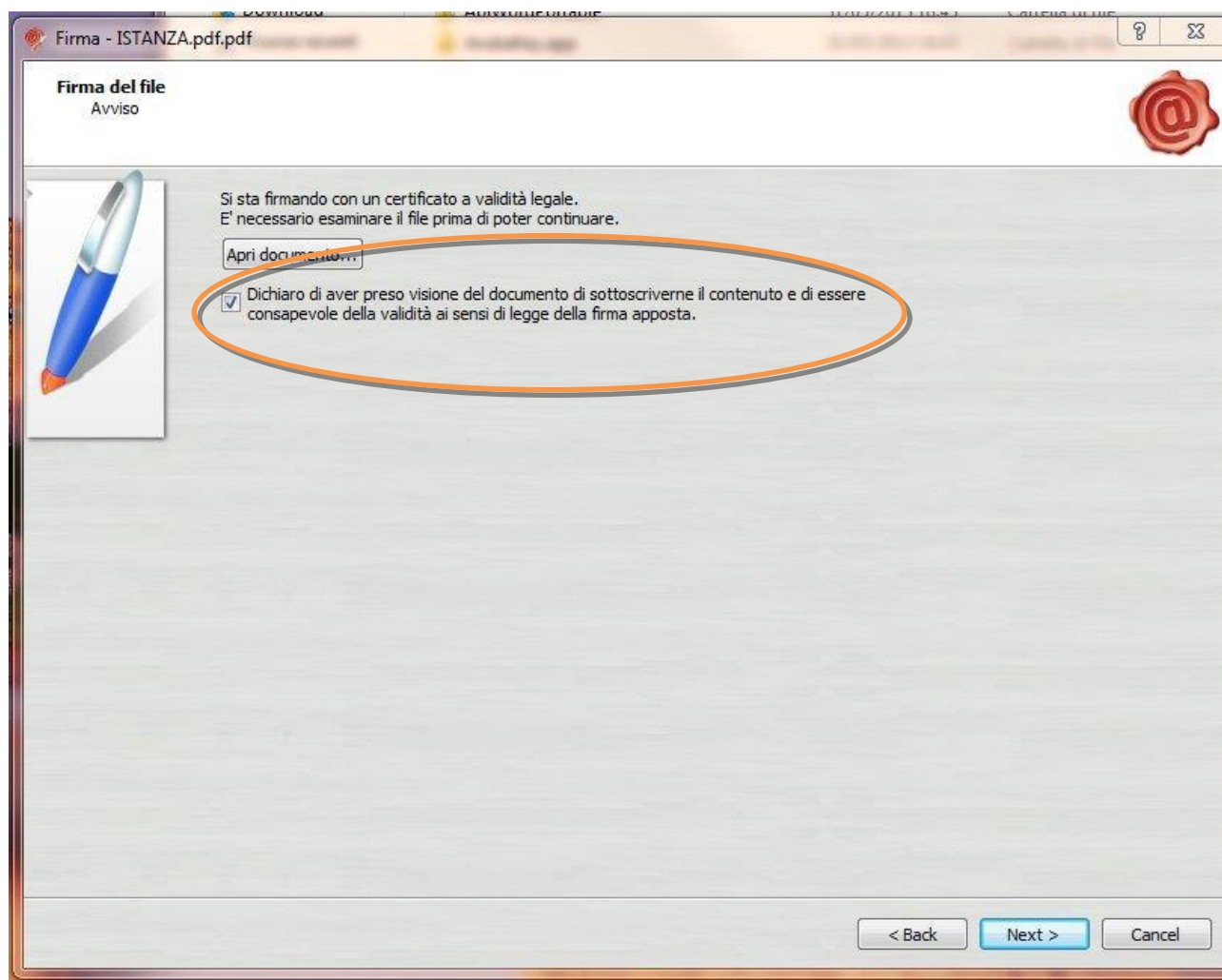
Busta crittografica P7M (CAdES)

☐ Richiedi timestamp

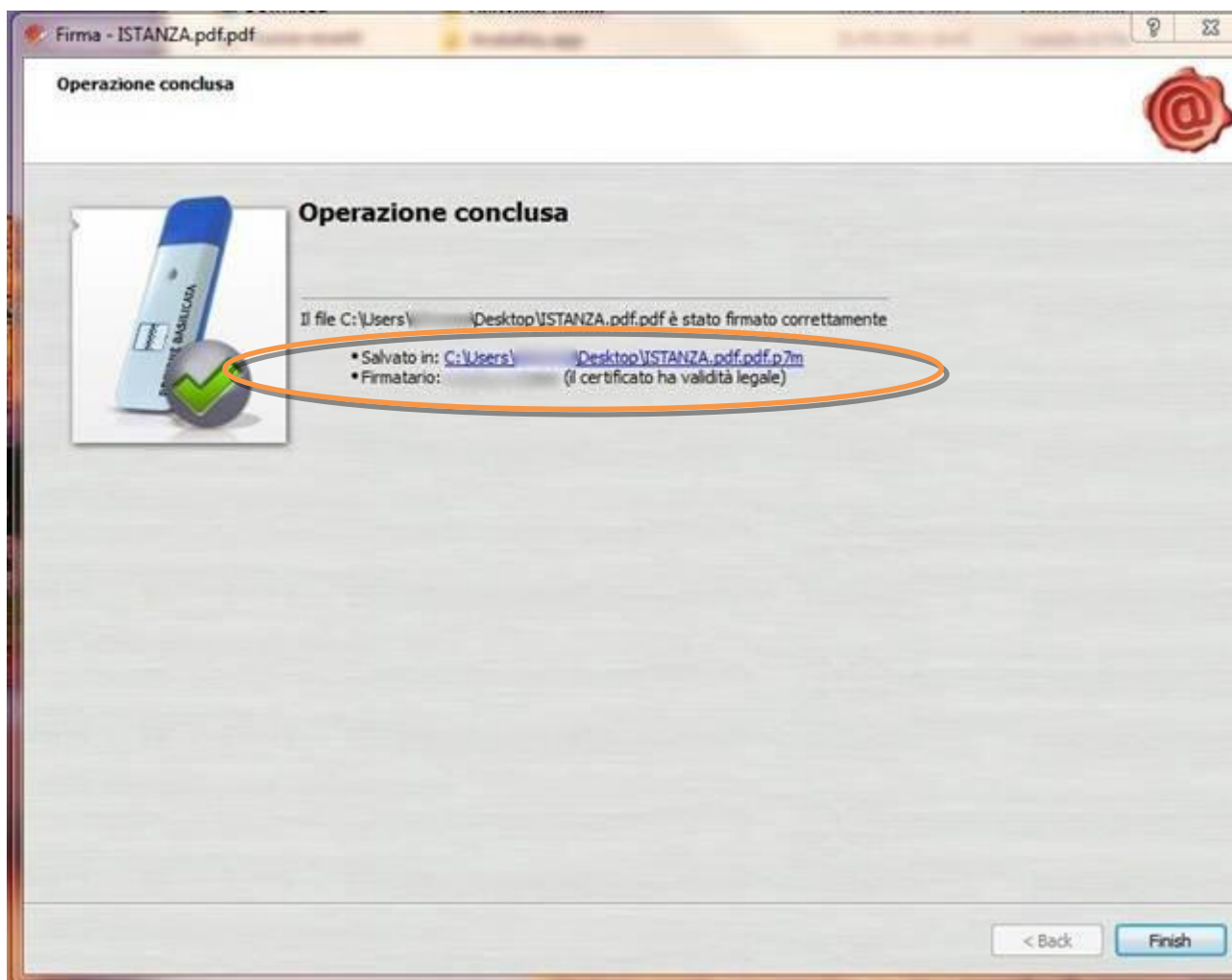
Formato .TSD (con firma in allegato)

< Back Next > Cancel

5. Inserire il PIN e cliccare su “Next”.



6. Selezionare “Dichiaro di aver preso visione” e cliccare su “Next”.



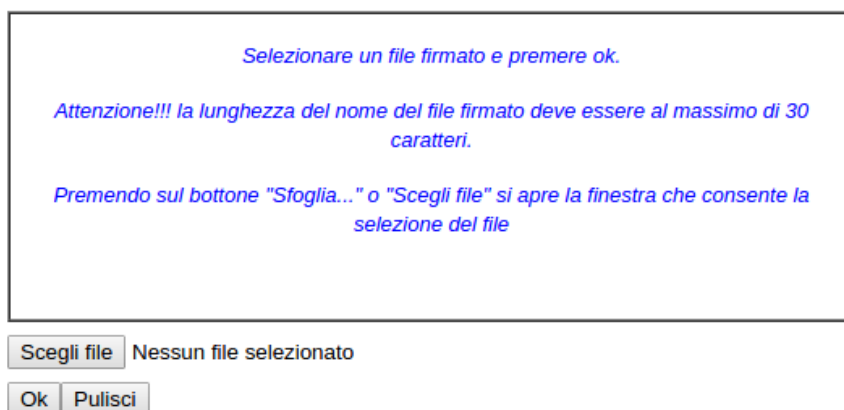
7. Cliccare su “Finish”. Il documento è firmato correttamente ed è stato salvato nella posizione indicata alla voce “Salvato in” sopra evidenziata.

Ultimata la procedura di firma del documento sul proprio computer, è necessario allegare il file pdf firmato all'istanza online.

Pertanto, ritornare alla procedura web su centrale bandi e cliccare su “**Allega Istanza Firmata**”



Compare la seguente schermata:



Cliccare su “Scegli file” come indicato, selezionare il file firmato digitalmente con **firma digitale in corso di validità**, e alla fine cliccare su “OK”.

Se il processo è stato seguito correttamente comparirà la seguente videata che informa l’utente del corretto caricamento dell’istanza.



Cliccare su “OK”.

ATTENZIONE!!! SE NEI MESSAGGI VISUALIZZATI NON COMPARE IL BOTTONE “OK” LA MOTIVAZIONE È CHE NON SI È PROCEDUTO, PREVENTIVAMENTE, A DISABILITARE IL BLOCCO DEI POP-UP.

SI RIBADISCE CHE È NECESSARIO DISABILITARE PREVENTIVAMENTE IL BLOCCO DEI POP-UP DEL PROPRIO BROWSER INTERNET (L’ATTIVAZIONE DEL BLOCCO DEI POP-UP, COMPORTERÀ L’IMPOSSIBILITÀ DA PARTE DEL SISTEMA DI VISUALIZZARE LE FINESTRE PER L’INSERIMENTO DEI VALORI RICHIESTI E/O PER LA VISUALIZZAZIONE DI MESSAGGI DI ERRORE).

Effettuato il caricamento del file firmato, è possibile visionare e/o salvare il file sul proprio personal computer cliccando sulla voce di menu **Documento firmato**.



Dopo aver caricato il file firmato digitalmente, è necessario eseguire l'ultima fase al fine di confermare ed inoltrare la candidatura cliccando sulla voce di menu **Protocollo Istanza Firmata**.



Eseguita l'ultima fase, il sistema invierà al protocollo della Regione Basilicata l'istanza e otterrà il relativo numero.

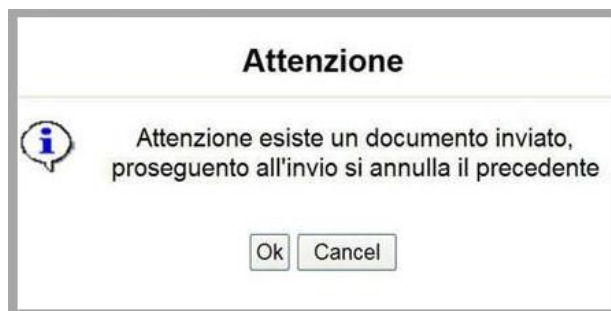
NOTA: l'assegnazione del numero di protocollo potrebbe non essere istantanea.

In qualsiasi momento è possibile consultare le proprie istanze nel seguente modo:

1. Accedere al sito di Regione Basilicata
2. Cliccare su "Avvisi e Bandi"
3. Cliccare su "Accedi alle tue istanze"
4. Autenticarsi mediante l'inserimento delle proprie credenziali
5. Selezionare il profilo
6. Cliccare su "Gestione istanze" e attendere la visualizzazione dell'elenco delle istanze

ANNULLAMENTO ISTANZA

Attenzione!!! Una volta generata la domanda non è più modificabile. In caso di errore nella compilazione dell'istanza è possibile sostituirla con una nuova. All'atto della generazione della nuova istanza la precedente verrà automaticamente annullata.



Tipo Intervento	Protocollo	▼ Data Invio	Stato
Disagio Abitativo			Inviato
Disagio Abitativo			Annullato

Dopo aver inoltrato l'istanza, è possibile annullarla cliccando sulla voce di menu **Annulla istanza**



Viene mostrata la seguente videata all'interno della quale bisognerà specificare il numero di pratica (IST16000073) e cliccare sul bottone "Annulla istanza" per confermare l'annullamento della stessa.

ATTENZIONE! il numero di pratica, va inserito per intero (Es. IST16000073)

ATTENZIONE!!! PROSEGUENDO L'ISTANZA SARA' DEFINITIVAMENTE ANNULLATA.

L'ANNULLAMENTO E' IRREVERSIBILE!!!

PER PROSEGUIRE INSERIRE NUMERO DI PRATICA (IST..)

E CLICCARE SU "Annulla Istanza"